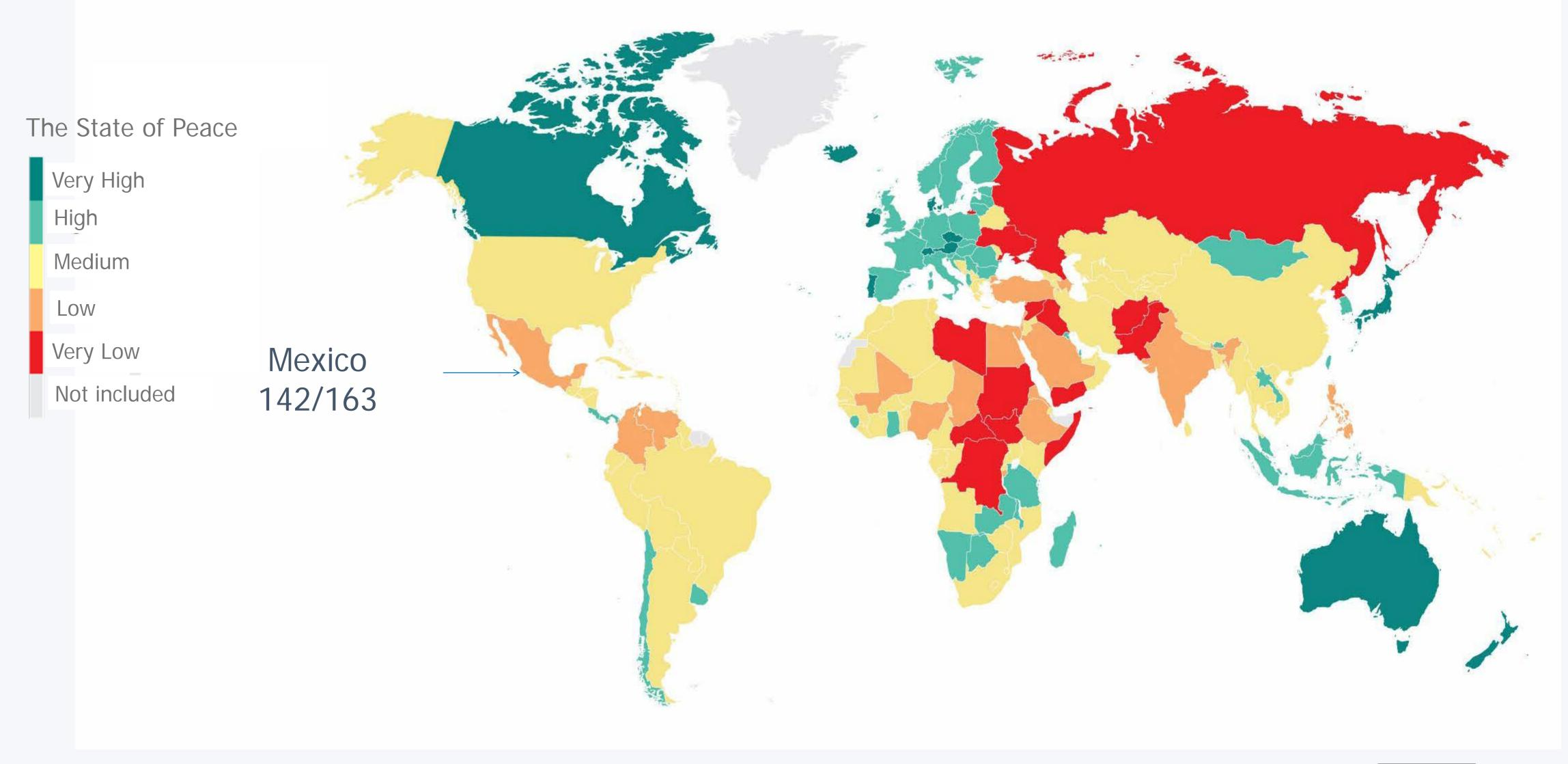


2<sup>nd</sup> Edition of the National Encounter "A Stronger Mexico: Pillars of Positive Peace"



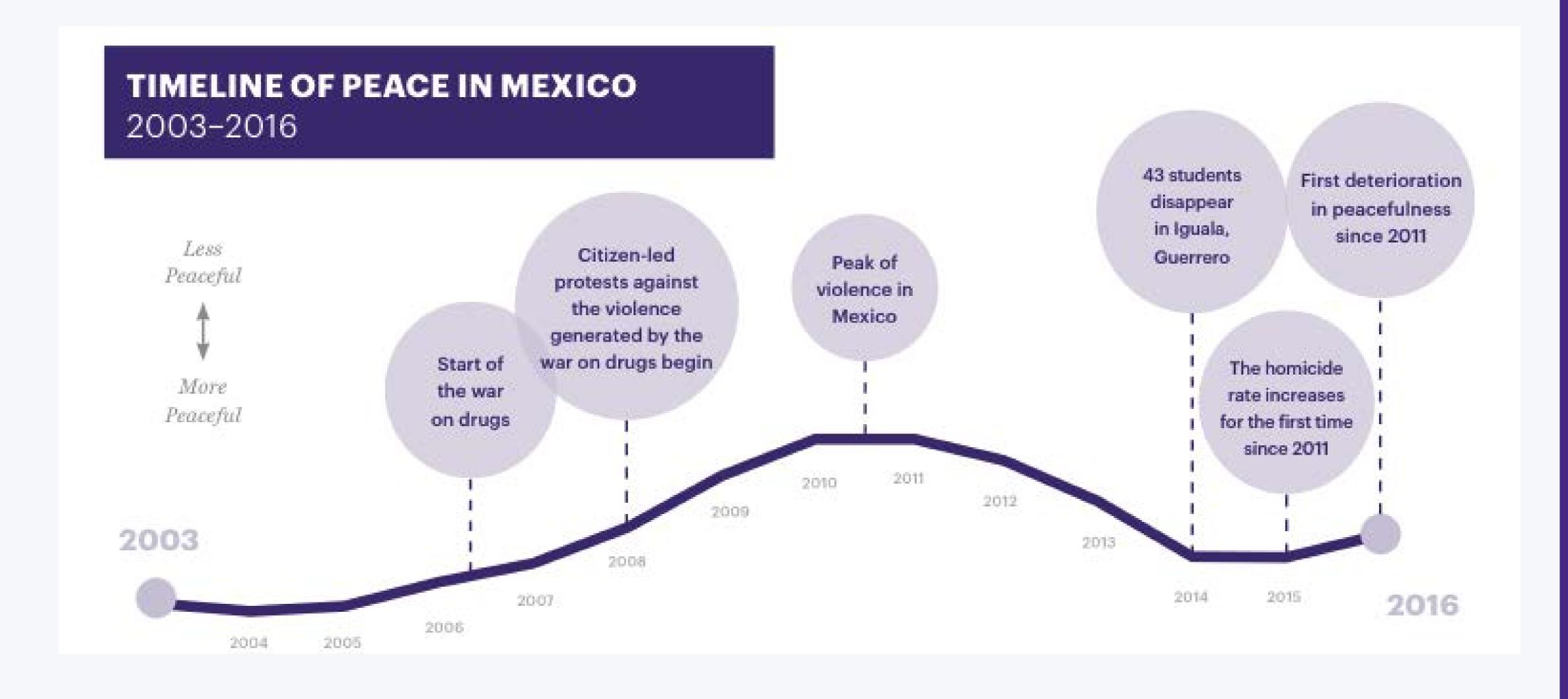
ECONOMICS & PEACE













# ECONOMIC IMPACT OF VIOLENCE IN MEXICO 2003-2016

In 2016, the economic impact of violence in Mexico totalled:

#### **MXN\$3.07 TRILLION PESOS**

- = 18% of the country's GDP
- = US\$180 billion
- = MXN\$25,130 pesos per capita
- = More than one month's average salary



\* CONSTANT 2016 PESOS, TRILLIONS



#### HOW DO WE MEASURE PEACE?

#### **Negative Peace**

- > Absence of direct violence
- > Absence of fear of violence



Global Peace Index

#### Positive Peace

> Attitudes, institutions and structures that sustain peace.



Positive Peace Index



## POSITIVE PEACE IN MEXICO

Positive Peace is defined as the *attitudes*, institutions and structures that create and sustain peaceful societies.





#### FACTORS OF POSITIVE PEACE

The attitudes, institutions and structures that create and sustain peaceful societies







Very high

High

Medium

Low

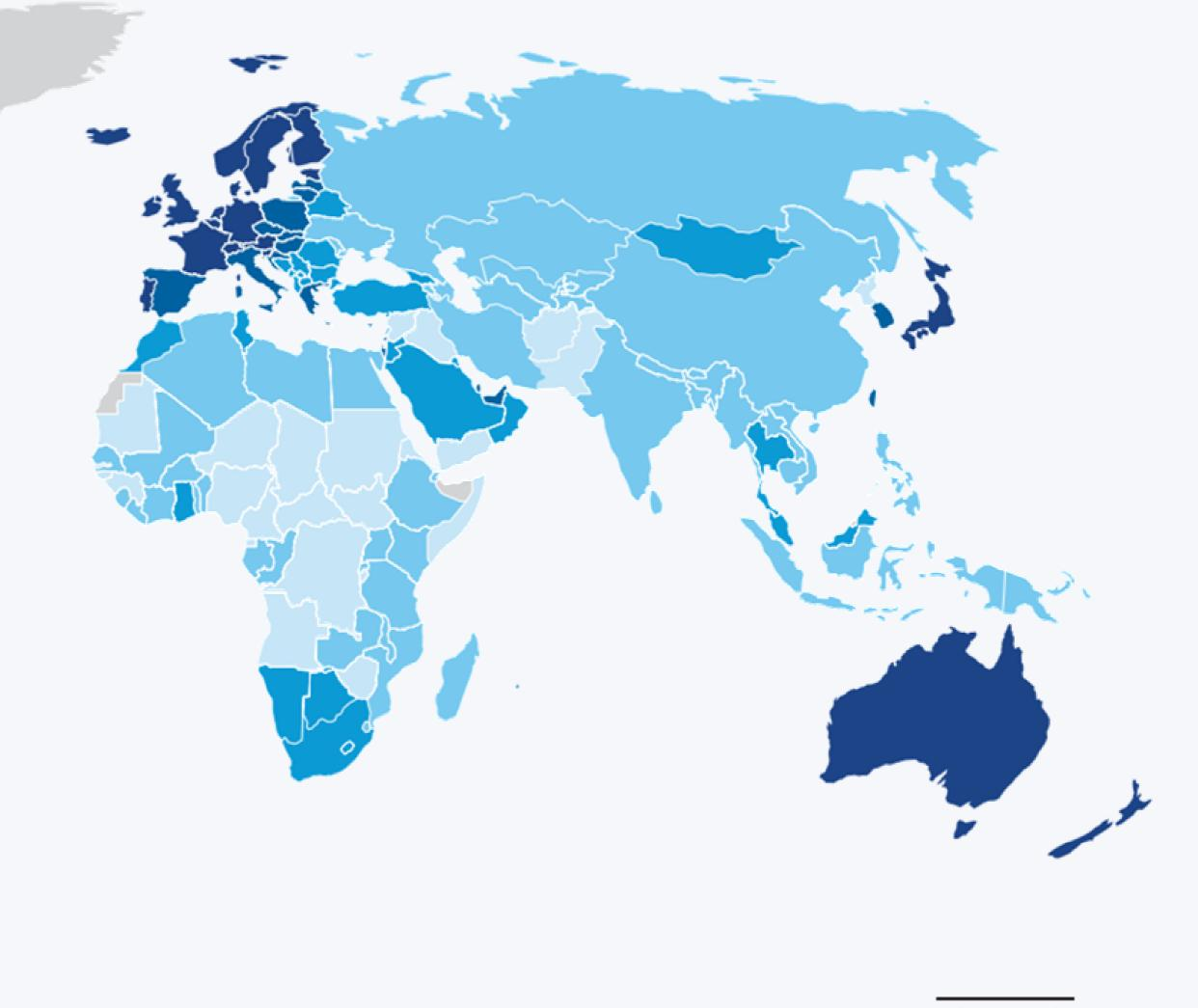
Very low

Not included

2015 POSITIVE PEACE INDEX

**GLOBAL LEVELS OF POSITIVE PEACE** 

RANK COUNTRY SCORE



ECONOMICS & PEACE

#### GRÁFICA 3.14 PAZ POSITIVA EN MÉXICO, 2016

Los estados más vulnerables al sur del país tienen bajos niveles de Paz Positiva, en tanto que los más ricos, cercanos a la frontera con Estados Unidos, tienen niveles de Paz Positiva más altos. Aguascalientes obtuvo el nivel más alto de Paz Positiva. Guerrero se ubica en último lugar, tanto en Paz Positiva como negativa.

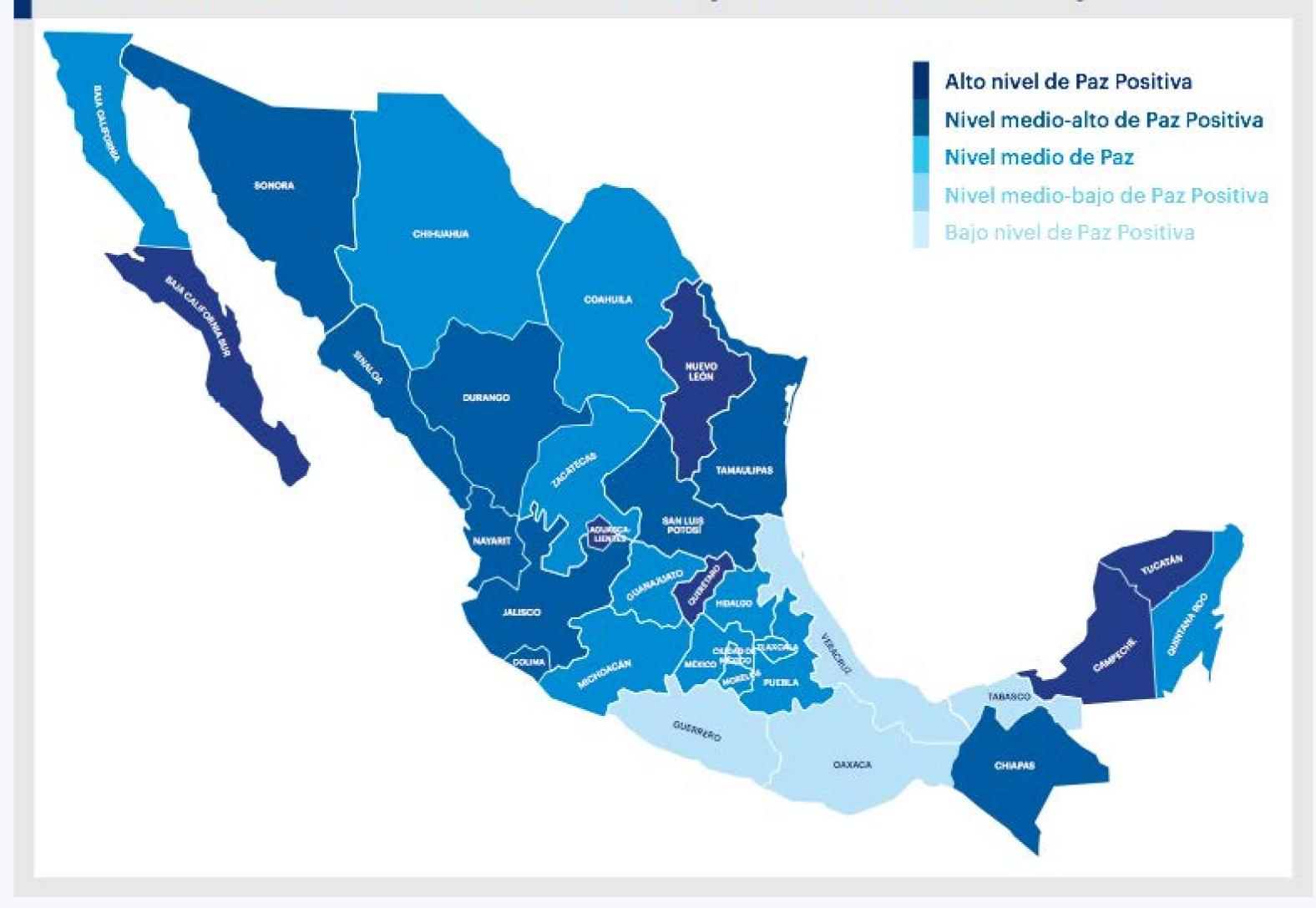


TABLA 3.3 CALIFICACIÓNES DE PAZ POSITIVA, POR ESTADO Y POR PILAR, 2016

Solamente cinco de los 32 estados obtuvieron una mejor calificación que la media nacional en siete de los ocho pilares. A nivel global, las sociedades mas pacificas tienden a tener calificaciones altas en todos los pilares, lo que indica que se requiren mejoras significativas en México.

ESTADO	CALIFICACIÓN GENERAL			\$	8	<b>②</b>	9		-
Aguascalientes	2.27	2.57	2.71	1.64	1,90	1.62	1.97	2.76	3.15
Yucatán	2.36	2.04	2.83	1.66	2.36	2.08	1.90	3.01	3,63
Nuevo León	2.36	2.94	2.65	1.60	1.76	2.11	2.49	2.27	3.51
Beja Celifornia Sur	2.42	1.95	3.61	2.80	2.11	1.61	1.93	2.44	3.04
Campeche	2.45	2.29	2.02	2.18	2.86	2.13	2.61	3.21	2.6
Querétaro	2.47	3.01	2.97	2.03	1.94	2.53	2.44	3.05	1.93
Sonora	2.64	2.33	2.94	2.99	2.13	1.79	2.50	2.58	4.03
Durango	2.70	2.77	3.31	2.41	3.28	2.32	2.52	2.91	2.34
Jalisco	2.79	3.45	2.98	2.64	2.60	2.16	2.91	3.02	2.68
Nayarit	2.80	2.77	4.03	2.70	3.54	2.20	1.68	2.84	2.99
Sinaloa	2.88	3.13	3.15	2.70	2.85	2.32	2.83	2.87	3.40
San Luis Potosi	2.88	3.56	2.62	2.70	3.36	2.03	3.22	2.89	2.85
Chiapas	2.89	3.42	3.83	2.30	2.28	2.61	2.77	3.08	3.14
Colima	2.90	3.58	2.29	3.01	3.64	1.61	3.31	2.18	3.7
Tamaulipas	2.98	3.39	3.33	2.59	2.86	3.26	3.98	2.19	2.34
Chihushus	3.01	3.54	3.65	3.30	2.38	2.55	1.85	2.61	3.99
Hidalgo	3.04	3.33	3.45	3.17	3.46	2.06	2.97	3.10	2.90
Zacatecas	3.05	3.87	3.84	1.98	3.49	2.38	3.11	3.12	3.25
Conhulla	3.09	2.77	2.55	3.04	4.86	3.25	2.57	2.87	2.93
Guanajuato	3.10	3.76	2.88	2.82	3.19	2.33	3.29	3.33	3.4
Quintana Roo	3.10	2.87	3.35	3.82	2.79	2.50	3.06	2.47	3.73
Cludad de México	3.10	3,47	3.62	4.20	1.00	2.84	4.37	2.02	2.50
Tlaxcala	3.14	3.40	4.21	2.91	3.26	2.48	3.06	3.47	2.60
Michoscán	3.14	3.94	3.36	2.40	4.14	3.12	2.94	3.18	2.27
Baja California	3.15	3.73	4.00	2.65	3.14	2.32	3.21	2.92	3.69
Puebla	3.16	3.51	2.89	2.70	3.39	2.94	3.44	3.45	3.23
Estado de México	3.46	3.86	3,40	3.69	3.20	2.71	4.15	3.17	3.24
Morelos	3.48	4.45	3,67	4.35	2.50	2.64	3.82	2.90	2.90
Tabasco	3.49	4.22	3.77	4.11	3.21	2.64	3.74	3.52	2.31
Oaxaca	3.62	3.64	3.86	2.70	4.85	4.74	3.27	3.41	2.72
Versoniz	3.71	4.38	2.94	3.17	4.17	4.53	3.45	2.99	3.92
Guerrero	3.72	3.89	3.48	2.81	4.95	4.21	4.00	3.83	2.99
PROMEDIO NACIONAL	2.98	3.31	3.26	2.51	3.05	2.08	2.98	2.93	3.00







# 2º Encuentro Nacional UN MÉXICO MÁS FUERTE: Pilares de Paz Positiva

- Project: 2<sup>nd</sup> National Encounter "A Stronger Mexico: Pillars of Positive Peace"
- When: February 2019, two-three days training.
- Where: Puebla, Mexico
- **Direct beneficiaries:** 200 youth, 18 to 30 years old coming from all over the country, engaged with their community and with the capacity to create an impact to achieve palpable, substantive improvements.
- General structure: Selection & Preparation. Conferences, Dynamics & Trainings. Follow-up
- Core Topic: Pillars of Positive Peace
- Core Partners: Rotary and the Institute for Economics and Peace
- Proponent: RC Puebla Centro Histórico.
- Rotary Partners: RD 4185 (Mx) / RD-5495 (AZ, USA)
- 2017 Grant Cost in Dollars: 100 thousand dollars
- 2019 Grant Cost in Dollars: 70 thousand dollars
- Expected procurement from this Conference: 15 thousand dollars
- Resources allow: hosting, food & transportation (airplane, interstate and local buses, logistics & academic planning, monitoring and evaluation, trainers, venue.

# 2º Encuentro Nacional UN MÉXICO MÁS FUERTE: Pilares de Paz Positiva

#### **General Chronogram:**

**Autumn 2017:** Initial Proposal of the Global Grant

Spring 2018: Consolidation of the Rotary Partners to secure financing

Spring to Autumn 2018:

- a) Academic & Integral Planning. This planning also includes indeed the implementation of the 1<sup>st</sup> Impact Stage, which involves the proper recruitment of participants and the previous work with them to maximize the potential of their training. It also includes de selection and training of trainers.
- b) Monitoring and Evaluation Previous to the Encounter. It helps to identify the participants' abilities, knowledge and aptitudes, so to give direction to the training.
- c) Promotion and Communications. Development of media communications for the Encounter.
- d) Logistic Management. Choosing the venue and cost negotiation for hotels, transport, food, etc.

#### Spring 2019 (February):

a) Main event. 2<sup>nd</sup> Impact Stage: the actual training of the participants.

#### February- September 2019:

- a) Academic & Comprehensive Follow-up. This includes the 3<sup>rd</sup> Impact Stage, which includes the subsequent work with the participants to secure the operation of knowledge.
- b) Subsequent Monitoring and Evaluation. This allows to verify the achievement of objectives and to take adjustment measures to assure the attainment of the goals before the closing of the grant.

October 2019: Final Report of the Grant

#### July – October 2016: Initial Conversations & Alliances. Rotary - IEP



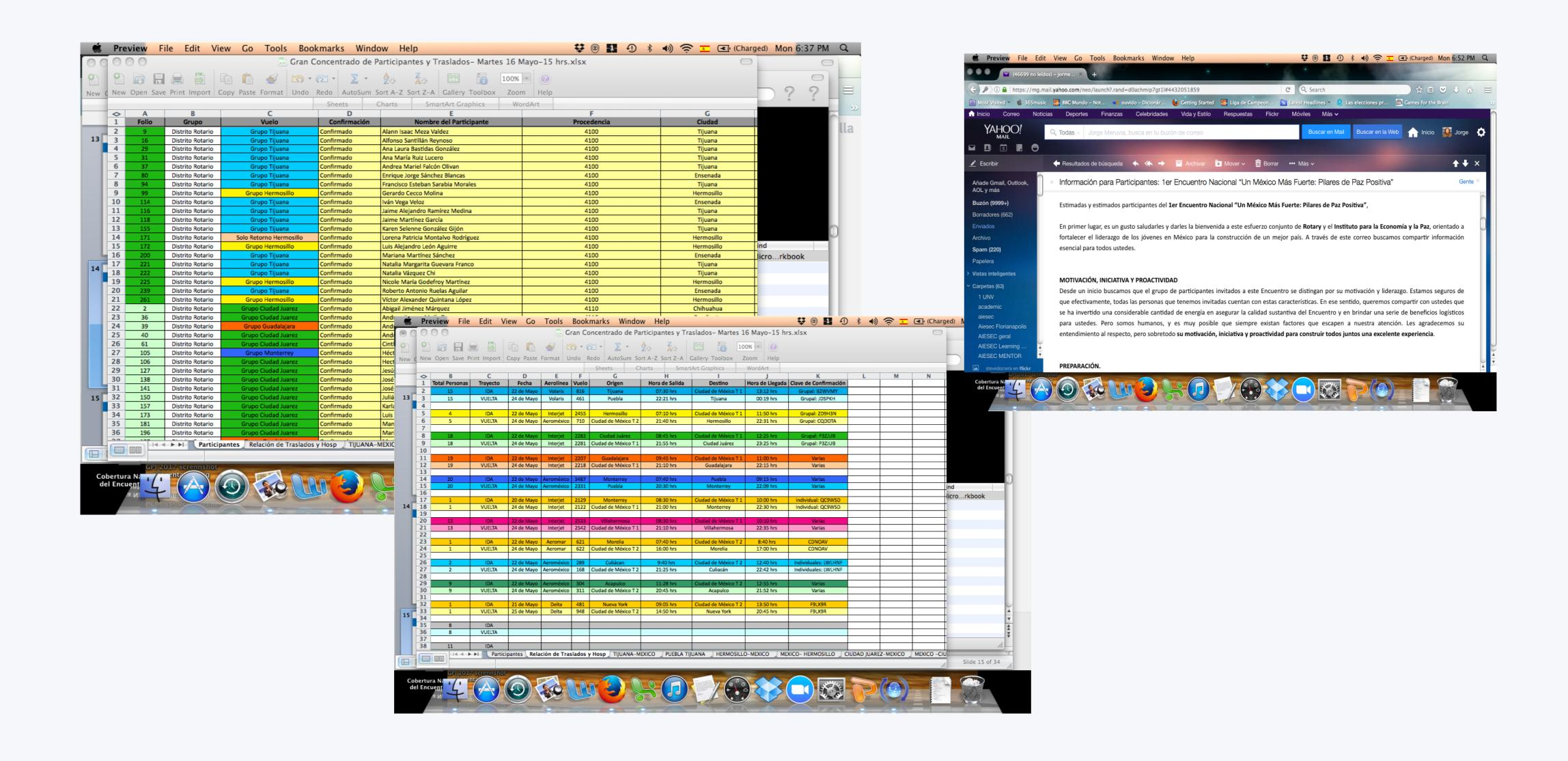




# October 2016- March 2017: **Proceedings with TRF** March- April 2017: **Work with IEP & Intensification**



#### April- May 2017: Logistics and Academic Strenghtening



### May 2017: Media Communications










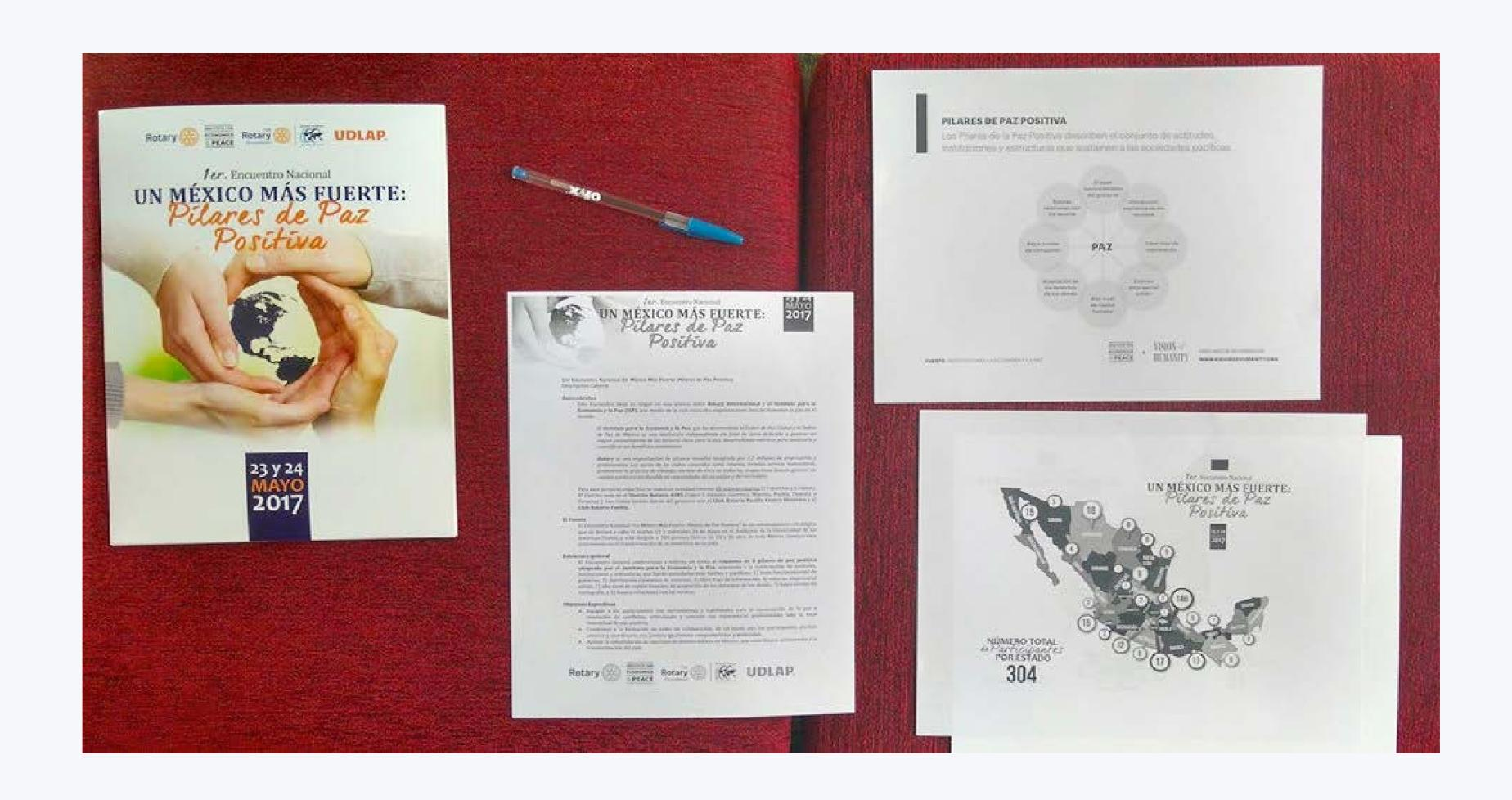


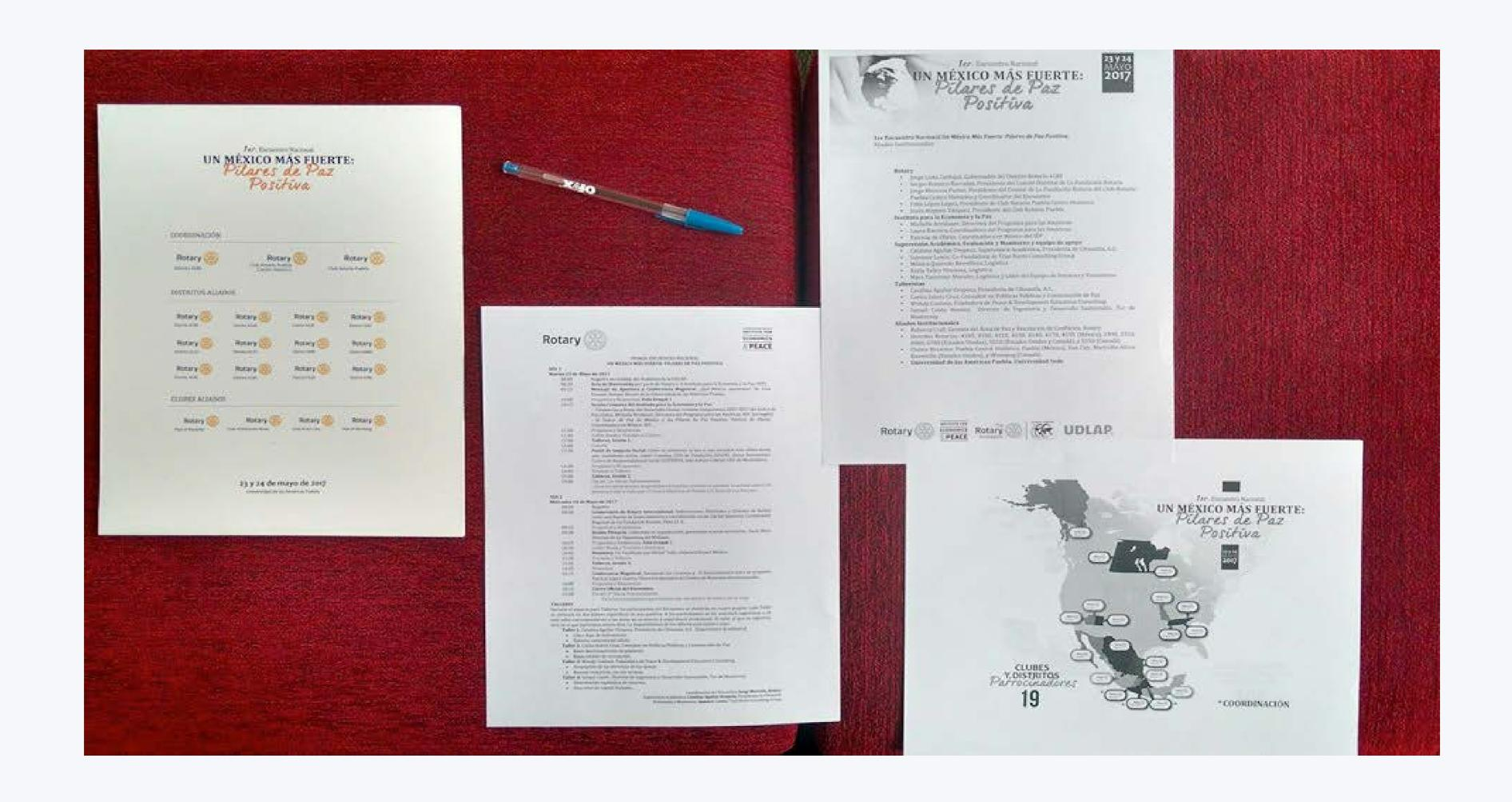










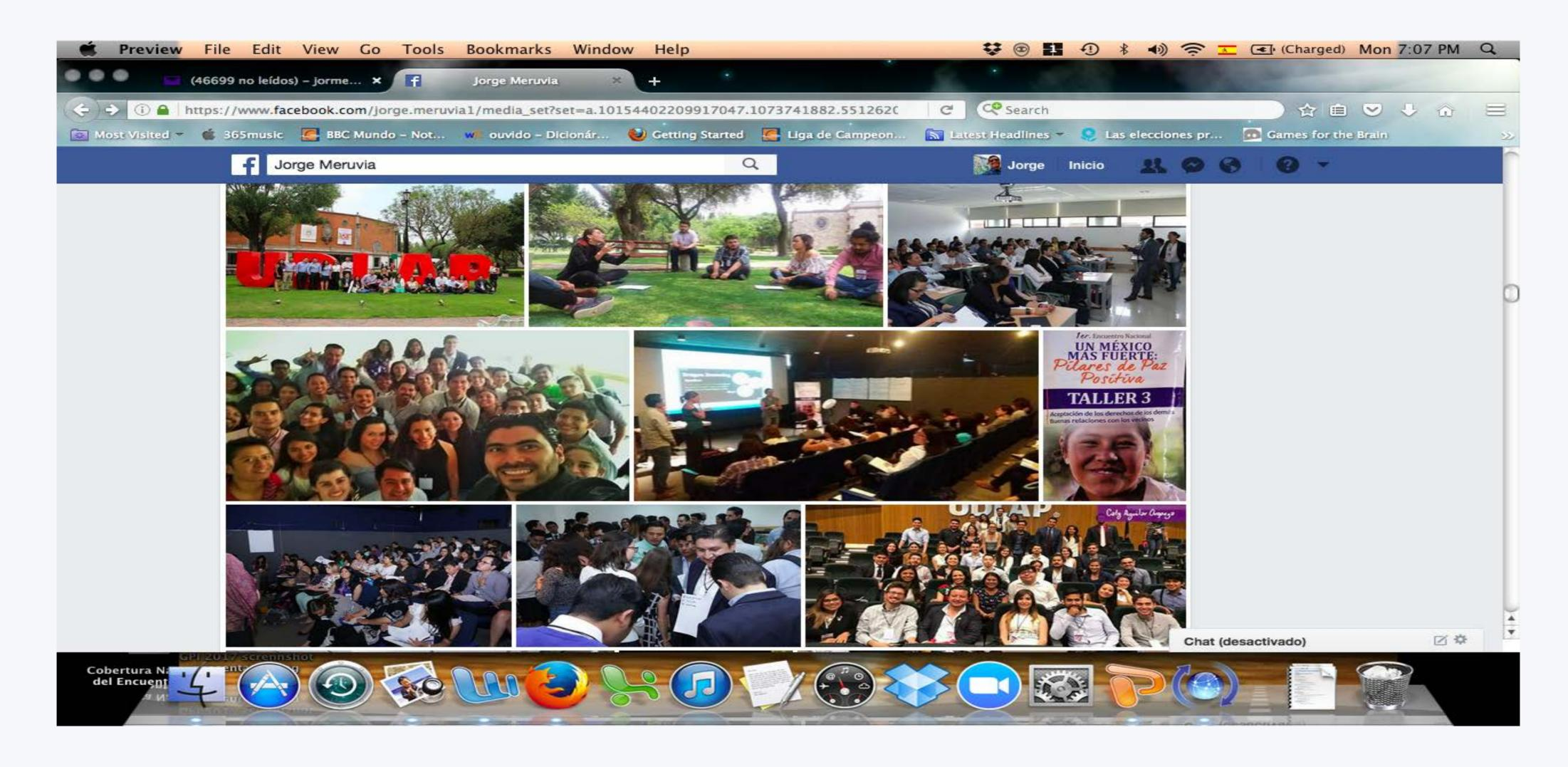




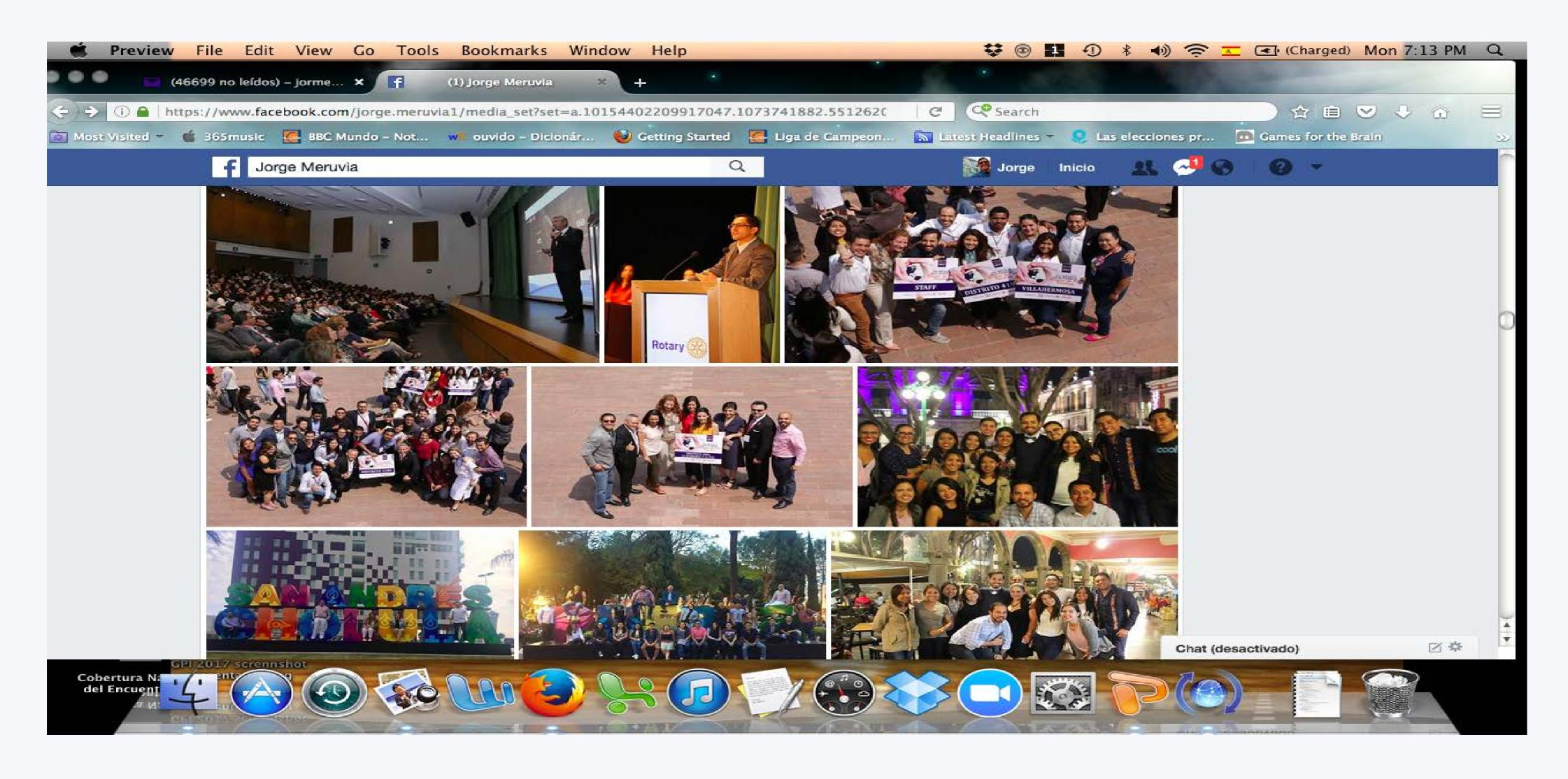








#### 23 y 24 de mayo de 2017



#### **PILARES DE PAZ POSITIVA**

Los Pilares de la Paz Positiva describen el conjunto de actitudes, instituciones y estructuras que sostienen a las sociedades pacíficas.





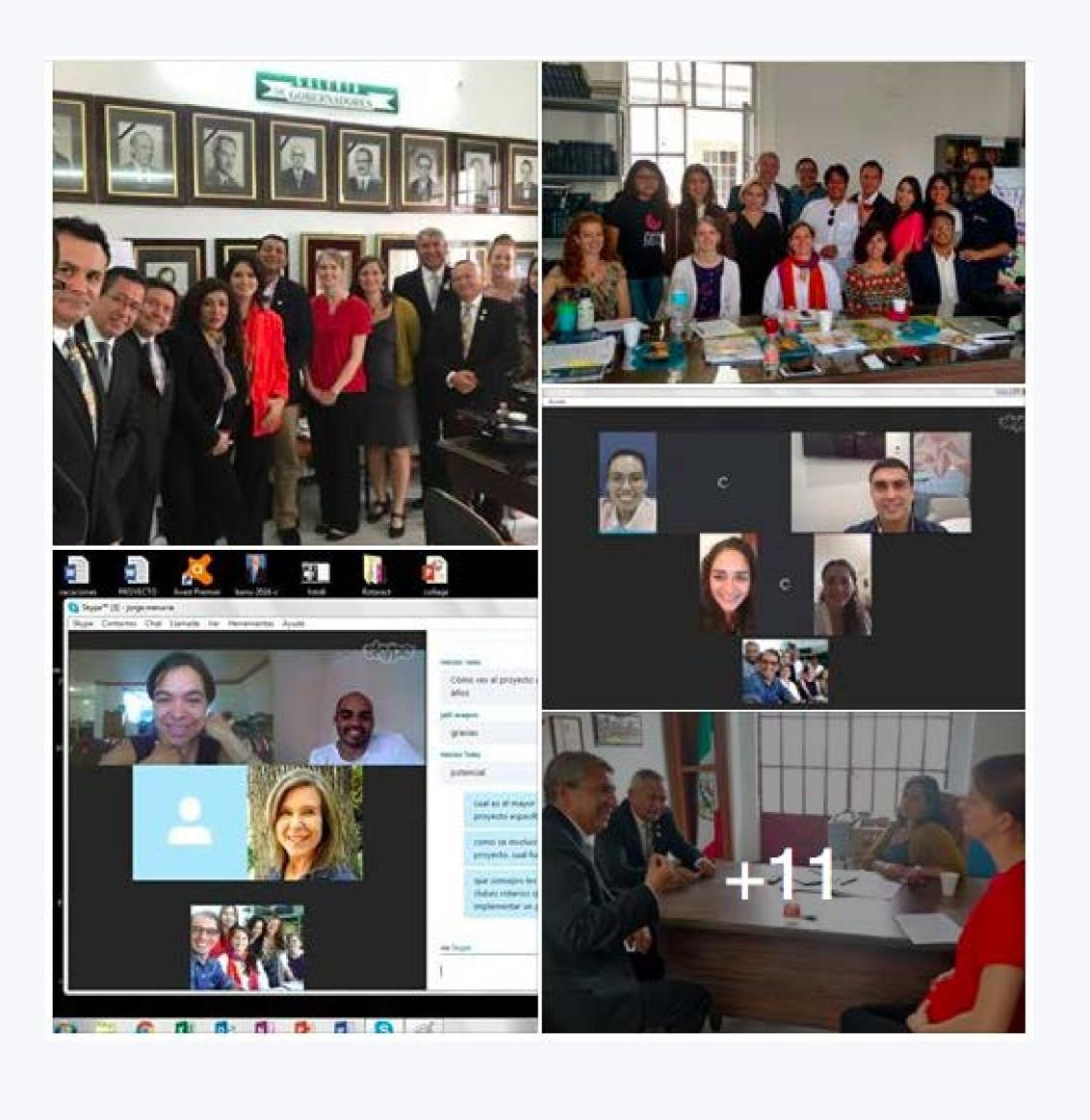




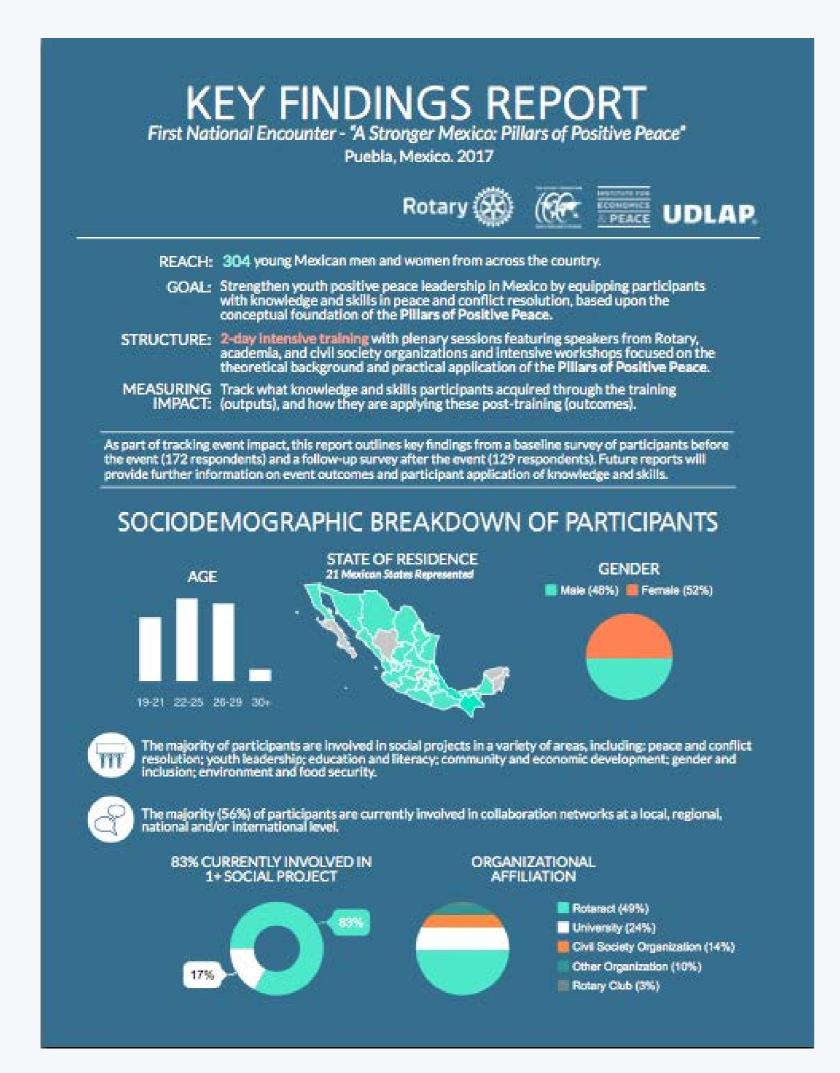
#### **Show-Cased at the Atlanta Convention**



# Identified as 1 out 30 projects to be analyzed, among 4 thousand grants by The Rotary Foundation & Datu Research



#### 1st Results of the Monitoring & Evaluation Process



INFORME DE DATOS PRINCIPALES 1er Encuentro Nacional - "Un México Más Fuerte: Pilares de Paz Positiva" Puebla, Mexico, 2017 Rotary ( UDLAP ALCANCE: 304 jóvenes lideres de todo México. META: Fortalecar el liderazgo de paz positivo de la juventud en México, equipando a los participantes con herramientas y habilidades para la construcción de la paz y resolución de conflictos, articulando y uniendo sus experiencias profesionales bajo la base conceptual de los Pilares de Paz Positiva. ESTRUCTURA: Entrenamiento intensivo de 2 días con conferencias magistrales y sesiones plenarias con profesionales de Rotary, la universidad y organizaciones de la sociedad civil, en combinación con talleres intensivas donde los participantes se conocieran a mayor profundidad los 8 Pilares de Paz Positiva, en teoría y en la práctica. MIDIENDO EL Medir, monitorear y evaluar los conocimientos y habilidades adquiridos por los IMPACTO: participantes durante el evento (los resultados o los "outputs"), y cómo están aplicándolos post-evento (los efectos o los "outcomes"). Como parte del proceso de monitoreo y evaluación para este evento, este informe resume los datos, evaluaciones y recomendaciones principales de participantes. 172 participantes respondieron (57%) a la Encuesta 1 (Línea Base, antes del Encuentro Nacional), y 129 (43%) respondieron a la Encuesta 2 (Post-Encuentro). Futuros informes proporcionará más información respeto a la aplicación de conocimientos y habilidades de participantes. INFORMACION SOCIO-DEMOGRAFICA DE PARTICIPANTES ESTADO DE RESIDENCIA 21 Estados Mexicanos Representados SEXO EDAD Hombre (48%) 🧱 Mujer (52%) La mayoría de participantes (83%) están involucrados actualmente en uno o más proyecto social en una variedad de temas: paz y resolución de conflictos; liderazgo juvenil; educación; desarrollo comunitario y socio-económico; género y inclusión; el medio ambiente y seguridad alimentaria. La mayoría (56%) de participantes están involucrados en redes de colaboración a nivel local, regional, nacional y/o internacional. 83% ESTAN INVOLUCRADOS AFILIACION ORGANIZACIONAL EN 1 PROYECTO SOCIAL Ploterect (49%) Universided (24%) Booledad Civil (14%) Otra Organización (10%) Cub Raterio (3%)



https://create.piktochart.com/output/25622917-national-encounter-key-data-report-eng

https://create.piktochart.com/output/24741040-encuentronacional-datos-principales-esp

#### **Next Stage**

2º Encuentro Nacional
UN MÉXICO MÁS FUERTE:
Pilares de Paz Positiva

#### Under the Umbrella of a Stronger Collaboration

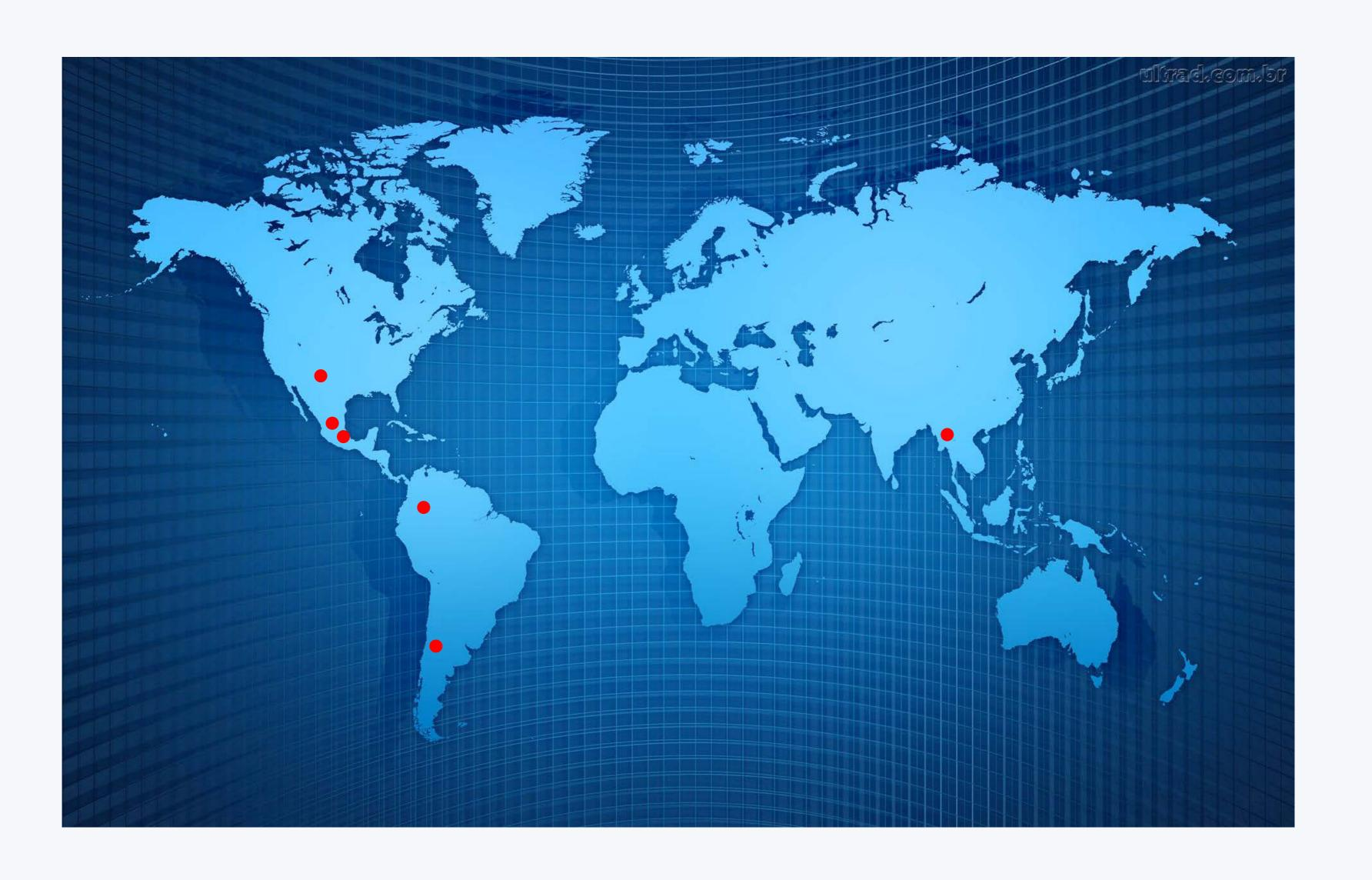


## Announcing IEP and Rotary International peace partnership – Vision of Humanity

Rotary has entered a new partnership with the Institute for Economics and Peace (IEP) to enhance its peace and conflict resolution efforts with data-driven methodologies...


VISIONOFHUMANITY.ORG

#### With initiatives to adapt the exercise around the World!




# With the Possibility to Nourish the Base of Rotary Peace Fellows in Mexico & Abroad


Jorge Meruvia ICU. Tokyo, Japan 2008-2010



Daniela Tort Duke. NC, USA 2012-2014



Carlos Juárez Duke. NC, USA 2014-2016



Odette Ramo Duke. NC, USA 2016-2018




María Fernanda Félix Queensland, Australia 2018-2020 New!



**Summer Lewis**Queensland, Australia
2011-2012



Wendy Coulson Bangkok, Thailand 2015



Alejandra Ramírez
Buenos Aires, Argentina
2004-2005





... plus the ones to come!

#### Thank you!

1er. Encuentro Nacional
UN MÉXICO MÁS FUERTE:
Pilares de Paz Positiva
20